

# Wordle

## כשמיפוי מושגים וטיפוגרפיה נפגשים

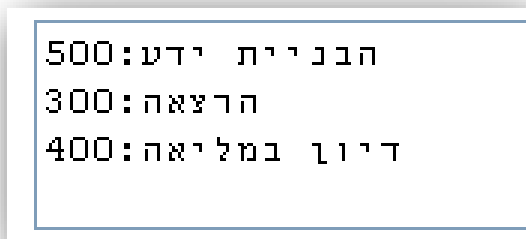
1. הכינו מראש את המילים-  
מילות מפתח, מושגים וכו'.



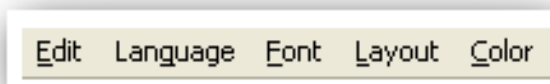
2. הכנסו לאתר וורדל-  
<http://www.wordle.net>

3. לחצו על לשונית  
Advanced

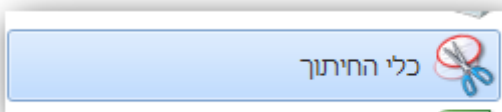
4. הקלידו/הדביקו את המילים.  
לכל מילה תנו מספר  
המשפיע על הגודל ועל  
המשקל היחסי.



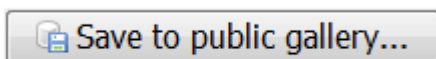
5. לחצו "Go" - שחקו עם  
המאפיינים השונים  
מהתפריט



6. שמירת התוצר: אפשרות א' –  
צילום המסך ע"י תוכנת  
הלכידה ב-win7 או ע"י  
כפתור PrtScn.



- אפשרות ב'- שמירה בגלריה ציבורית וקבלת  
כתובת אינטרנט! – פשוט העתיקו  
את כתובת דף הרשת.



7. דוגמאות להוראה מקוונת באמצעות ה-wordle תמצאו  
באתר [ארגז הכלים](#) למורה המקוון.